

## แบบรายงานข้อมูลนักเรียน ณ วันที่ 26 สิงหาคม 2565

### ส่วนที่ 1 ข้อมูลพื้นฐานของสถานศึกษา

1 รหัสโรงเรียน 8 หลัก (DMC)	52010001
2 ชื่อสถานศึกษา	บ้านปงสนุก
3 ตั้งอยู่ที่ ตำบล	เวียงเหนือ
อำเภอ	เมืองลำปาง
จังหวัด	ลำปาง
4 สังกัด สพท.	สพป.ลำปาง เขต 1
5 ประเภทสถานศึกษา	ป.ประถมศึกษา
6 จำนวนนักเรียนรวม	2,257 คน
7 ระยะทางจากสถานศึกษาถึง สพท.	7.7 กิโลเมตร
8 องค์กรปกครอง	3.เทศบาลนคร
9 ลักษณะสถานศึกษา	ป.ปกติ

(กรอกชื่อโรงเรียน.....)

(กรอกชื่อตำบล)

(กรอกชื่ออำเภอ)

(กรอกชื่อจังหวัด)

(คลิกเลือก สพท. ต้นสังกัด)

(คลิกเลือกประเภทสถานศึกษาตามประกาศจัดตั้งของกระทรวงศึกษาธิการ)

(ไม่ต้องกรอกข้อมูล - ใช้สูตรคำนวณแล้ว)

(กรอกข้อมูลระยะทางเป็นตัวเลข)

(คลิกเลือกองค์กรปกครองในพื้นที่ของสถานศึกษา)

(คลิกเลือกลักษณะพื้นที่/พื้นที่พิเศษของสถานศึกษา)

ให้กรอกข้อมูลในช่องสีเหลือง

ให้คลิกเลือกข้อมูลในช่องสีเขียว

### ส่วนที่ 2 ข้อมูลปริมาณงาน

ระดับ	ชั้น	จำนวนนักเรียน	จำนวนห้อง
อนุบาล	อนุบาล 1	129	4
	อนุบาล 2	220	8
	อนุบาล 3	224	8
รวมอนุบาล		573	20
ประถมศึกษา	ป.1	276	9
	ป.2	287	10
	ป.3	275	9
	ป.4	299	10
	ป.5	284	10
	ป.6	263	9
รวมประถมศึกษา		1,684	57
มัธยมศึกษาตอนต้น	ม.1		0
	ม.2		0
	ม.3		0
มัธยมศึกษาตอนปลาย	ม.4		0
	ม.5		0
	ม.6		0
รวมมัธยมศึกษา		0	0
รวมทั้งหมด		2,257	77

### ส่วนที่ 3 ข้อมูลอัตราค่าจ้าง

จำนวนตำแหน่ง	ผอ.รร.	รอง ผอ.รร.	ครู	รวม
ตาม จ.18	1	4	91	96
ตามเกณฑ์ ก.ค.ศ.	1	4	94	99
ขาด/เกินจากเกณฑ์ฯ	0	0	-4	-4
ขาด/เกินฯ ร้อยละ	0.0	0.0	-4.3	-4.0
อัตราเกษียณฯ 2565	1	1	9	11
อัตราคงเหลือหลังเกษียณฯ	0	3	79	82
ขาด/เกินจากเกณฑ์ฯ หลังเกษียณฯ	-1	-1	-15	-17
ขาด/เกินฯ หลังเกษียณฯ ร้อยละ	0.0	0.0	-16.0	-17.2
ไปช่วยราชการ				0
มาช่วยราชการ			1	1
พนักงานราชการ (ครูผู้สอน)			1	1
ลูกจ้าง (ครูผู้สอน)			14	14

ขอรับรองว่าข้อมูลถูกต้อง




( นายชำนาญ แสงจันทร์ )

ตำแหน่ง ผู้อำนวยการโรงเรียนบ้านปงสนุก

ชื่อ-สกุล ผู้รายงานข้อมูล นางวลีรัตน์ ไฉญนาวัน โทรศัพท์ 092-2749795

ตำแหน่ง เจ้าหน้าที่ธุรการ E-mail psnlp.lpg1@gmail.com

## คำชี้แจง

- 1 กรอกข้อมูลเฉพาะในช่องเซลล์เหลืองและสีเขียว
  - 1.1 ช่องสีเหลือง  กรอกข้อมูลโดยการพิมพ์ด้วยคีย์บอร์ด
  - 1.2 ช่องสีเขียว  กรอกข้อมูลโดยคลิกเลือกรายการที่กำหนด/พิมพ์ข้อมูลตามตัวเลือกที่กำหนด
  - 1.3 ช่องสีขาว/สีเทา  ไม่ต้องกรอกข้อมูล/ห้ามลบหรือแก้ไขข้อมูลในช่องนี้
- 2 ให้กรอกข้อมูลพื้นฐาน (ส่วนที่ 1) และข้อมูลปริมาณงาน (ส่วนที่ 2) โดยใช้ข้อมูล ณ วันที่ 25 มิถุนายน 2564  
(ข้อมูลนักเรียนที่รายงานผ่านระบบข้อมูลนักเรียนรายบุคคล Data Management Center : DMC ของ สนผ.สพฐ.)
- 3 จำนวนตำแหน่งตาม จ.18 หมายถึง จำนวนตำแหน่งที่มีผู้ครองและตำแหน่งว่างที่มีอัตราเงินเดือน
- 4 จำนวนตำแหน่งตามเกณฑ์ ก.ค.ศ. ให้คำนวณจำนวนครูตามเกณฑ์ที่ ก.ค.ศ.กำหนด (ใช้สูตรคำนวณให้แล้ว)
- 5 จำนวนตำแหน่ง -ขาด,เกิน จากเกณฑ์ คำนวณจาก จำนวนตาม จ.18 ลบด้วยจำนวนตามเกณฑ์ ก.ค.ศ. (ใช้สูตรคำนวณให้แล้ว)
- 6 จำนวนตำแหน่ง -ขาด,เกิน จากเกณฑ์ ร้อยละ คำนวณจาก จำนวนขาด/เกินหารด้วยเกณฑ์ ก.ค.ศ. คูณด้วย 100 (ใช้สูตรคำนวณให้แล้ว)
- 7 อัตราเกษียณฯ 2564 ให้กรอกจำนวนตำแหน่งเกษียณฯ เมื่อสิ้นปีงบประมาณ 2564
- 8 ไปช่วยราชการ คือ จำนวนข้าราชการครูตาม จ. 18 ที่ไปช่วยราชการที่อื่น ทั้งภายในเขตพื้นที่การศึกษา และต่างเขตพื้นที่การศึกษา
- 9 มาช่วยราชการ คือ จำนวนข้าราชการครูที่มาช่วยราชการจากที่อื่น ทั้งภายในเขตพื้นที่การศึกษาและต่างเขตพื้นที่การศึกษา ซึ่งไม่อยู่ตาม จ.18
- 10 กรณีโรงเรียนสาขา ให้คำนวณอัตรากำลังสายงานการสอนแยกออกจากโรงเรียนหลัก แล้วจึงนำมารวมกันเป็นอัตรากำลังสายงานการสอนของโรงเรียนหลัก
- 11 พนักงานราชการ (ครูผู้สอน) และลูกจ้าง (ครูผู้สอน) ให้กรอกจำนวนพนักงานราชการและลูกจ้างชั่วคราว เฉพาะที่ทำหน้าที่สอน
- 12 กรณีโรงเรียนที่มีนักเรียนน้อยกว่า 120 คน และมีนักเรียนระดับปฐมวัยและหรือประถมศึกษาอยู่ระหว่าง 1 - 40 คน ให้ สพท. นำเสนอ กศจ.

เพื่อพิจารณากำหนดจำนวนครูตามเกณฑ์อัตรากำลังครู (ระหว่าง 1 - 4 อัตรา)

โดยนำข้อมูลมาจากแบบเก็บข้อมูลพนักงานราชการและลูกจ้าง ชีท "แบบฟอร์ม" คอลัมน์ E (พนักงานราชการ ตำแหน่งครูผู้สอน)  
และ คอลัมน์ F (ลูกจ้างชั่วคราว (ครูผู้สอน))